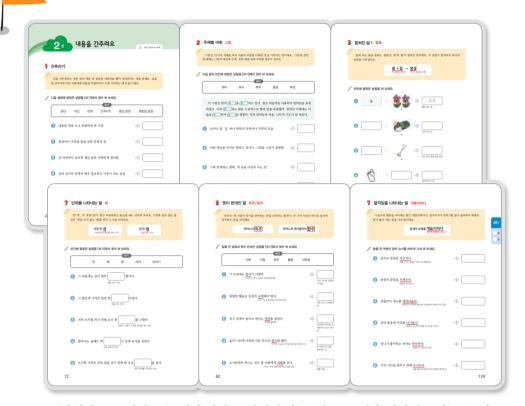



초등국어 어휘왕, 재밌고 다양한 문제로 공부해요.

1 새로운 어휘 학습



〈단원별 주요 어휘〉, 〈주제별 어휘〉, 〈합쳐진 말〉, 〈태도·동작을 나타내는 말〉, 〈꾸며 주는 말〉, 〈소리나 모양을 흉내 내는 말〉, 〈단위를 나타내는 말〉, 〈바꿔 쓸 수 있는 말〉, 〈뜻이 반대인 말〉 등의 새롭고 낯선 어휘들을 학습해 보세요.

2 기초 맞춤법



〈잘못 쓰기 쉬운 말〉, 〈헷갈리기 쉬운 말〉, 〈문장 부호〉 등의 맞춤법에 관련된 올바른 표현을 익혀 보세요.

3 띄어쓰기 / 원고지 쓰기



〈띄어쓰기〉를 포함하여 〈원고지 쓰기〉 등의 실제 글 쓰는 방식 등을 점검해 보세요.

4 올바른 발음



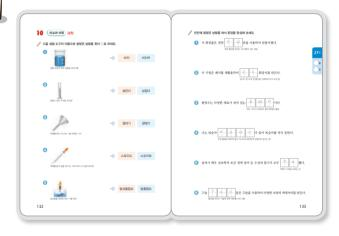
표준 발음법에 따른 **〈올** 바른 발음〉에 대해 학습 해 보세요.

5 문장 표현



〈높임 표현〉,〈시간 표현〉, 〈부정 표현〉,〈행동을 하 게 하는 말〉,〈행동을 당하 는 말〉 등 기초적인 문법 지식을 배워 보세요.

6 타교과 어휘



각 학기의 [사회], [과학], [도덕], [수학]의 교과서에 나오는 주요 어휘들을 공부해 보 세요.

7 서휘력을 높이는 확인 학습



앞에서 공부한 어휘들을 다시 한번 확인해 보면서 확실한 어휘 학습이 되었는지 점검 해 보세요.

이책의 : 차례

계획에 따라 차근차근 공부해요.

1	1 모양을 흉내 내는 말 '뉘엿뉘엿' 3 꾸며 주는 말 '함부로'	2 주제별 어휘 '장소'4 바꿔 쓸 수 있는 말 '훈훈하다'	10쪽	1일 _월 일
생각과	5 수를 나타내는 말 '열' 7 합쳐진 말 1 '콧노래'	6 자주 쓰는 말 '목숨을 바치다' 8 합쳐진 말 2 '얻어먹다'	14쪽	2 일 _월 _일
 나누어요	9 잘못 쓰기 쉬운 말 1 '얌전히' 11 (학교) 어휘 '사회'	10 잘못쓰기쉬운말 2 ' 갈게 '	18쪽	3일 _월 _일
• 어휘력을 높	F이는 확인 학습 1~3 일차 · · · ·		• • 22쪽	
2	1 간추리기 3 합쳐진말1 '봄꽃'	2 주제별 어휘 '날씨' 4 합쳐진 말 2 '부잣집'	24쪽	4 일 <u>월</u> 일
내용을 간추려요	5 모양을 흉내 내는 말 '버럭버럭' 7 잘못 쓰기 쉬운 말 1 '가지런히'	6 올바른발음 '볕[볃]' 8 잘못쓰기쉬운말 2 '꿰매다'	28쪽	5일 _월_일
	9 뜻이 반대인 말 '낭비하다/절약하다'	10 포함하는 말 '옷감'	32쪽	6일 _월_일
	11 (타교과 여위 '과학' 문이는 확인 학습 4~6 일차 • • • •		32쪽	
	11 (타교과 여희 '과학'	10 포함하는 말 ' 옷감' 2 뜻을 더하는 말 '-료' 4 주제별 어휘 ' 웃음 '	·	6일 _월_일 7일 _월_일
• 어휘력을 높 3	11 (타교과 여화 '과학'	2 뜻을 더하는 말 '-료'	• • • 36쪽	7일 _월 _일
• 어휘력을 높 3 느낌을 살려	11 태교 여희 '과학' 라이는 확인 학습 4~6 일차 • • • • • • 1 포함하는 말 '금속' 3 감탄을 나타내는 말 '오' 5 성질을 바꾸는 말 '-하다'	2 뜻을 더하는 말 '-료' 4 주제별 어휘 '웃음'	··· 36쪽 38쪽	
• 어휘력을 높 3 느낌을 살려 말해요	11 (학교 여희 '과학' 라이는 확인 학습 4~6 일차 • • • • • • • · · · · · · · · · · · ·	2 뜻을 더하는 말 '-료' 4 주제별 어휘 '웃음' 6 올바른 발음 '희망[히망]'	• • • 36쪽 38쪽 42쪽	7일 _월 _일 8일 _월 _일
• 어휘력을 높 3 느낌을 살려 말해요	11 (학교 여희 '과학' 라이는 확인 학습 4~6 일차 • • • • • • • • • • • • • • • • • •	2 뜻을 더하는 말 '-료' 4 주제별 어휘 '웃음' 6 올바른 발음 '희망[히망]'	••• 36쪽 38쪽 42쪽 46쪽	7일 _월 _일 8일 _월 _일 9일 _월 _일
• 어휘력을 높 고 일하요 - 어휘력을 높	11 (타교 여위 '과학'	2 뜻을 더하는 말 '-료' 4 주제별 어휘 '웃음' 6 올바른 발음 '희망[히망]' 9 (타교과 여희 '도덕'	••• 36쪽 38쪽 42쪽 46쪽 ••• 50쪽	7일 _월 _일 8일 _월 _일

• 어휘력을 높이는 확인 학습 10~12 일차 • • • • • • • •

5	1 뜻을 더하는 말 ' -다랗다' 3 꾸며 주는 말 '영영'	2 모양을 흉내 내는 말 '깜박깜박' 4 움직임을 나타내는 말 '쓰다듬다'	66쪽	13일 _월_
내가 만든 이야기	5 형태는 같은데 뜻이 다른 말 '타다' 7 단위를 나타내는 말 '채'	6 바꿔쓸수있는말 '초대하다' 8 띄어쓰기 '만큼'	70쪽	14일 _월_
ادامام	9 외래어 표기 '마라톤' 11 (타교과 어휘) '사회 '	10 낱말퀴즈	74쪽	15일 _월_
어휘력을 높	e이는 확인 학습 <mark>13~15</mark> 일차 · · · · ·		· 78쪽	
6	1 주제별 어휘 '회의' 3 뜻이 반대인 말 '독주/합주'	2 바꿔쓸수 있는말 '역할' 4 헷갈리기 쉬운말 '다치다/닫치다/닫히다'	80쪽	16일 _월_
회의를 해요	5 뜻이 여러 가지인 말 1 '말씀' 7 합쳐진 말 '가족회의'	6 뜻이 여러 가지인 말 2 '얻다' 8 낱말 퀴즈	84쪽	17일 <u>월</u>
Alt u				
어휘력을 높	9 띄어쓰기 '이번 주, 지난주' 11 (타교과 여휘 '과학'	10 올바른발음 '좋아요[조아요]'	88쪽 • 92쪽	18 ² _ ² _
	11 (타교와 여위 '과학' 문이는 확인 학습 16~18 일차 •••••		· 92쪽	
어휘력을 높 7 사전은	11 (학교 여위 '과학' 10는 확인 학습 16~18 일차 • • • • • • • • • • • • • • • • • •	2 꾸며주는말 '흠씬' 4 주제별 어휘 2 '우주' 6 바꿔쓸수 있는말 '변두리'		19일 _월_
7	11 (타교과 어휘 '과학' - 이는 확인 학습 16~18 일차 • • • • • • • • • • • • • • • • • •	2 꾸며 주는 말 '흠씬' 4 주제별 어휘 2 '우주'	• 92쪽 94쪽	19일 _월_ 20일 _월_
7 사전은 내친구	11 (학교 여희 '과학' 11 학교 학급 16~18 일차 • • • • • • • • • • • • • • • • • •	2 꾸며 주는 말 '흠씬' 4 주제별 어휘 2 '우주' 6 바꿔 쓸 수 있는 말 '변두리' 8 헷갈리기 쉬운 말 '받치다/밭치다'	• 92쪽 94쪽 98쪽	18일 _월_ 19일 _월_ 20일 _월_ 21일 _월_
7 사전은 내친구	11 (학교과 여훼 '과학' 1 자주 쓰는 말 '선을 굿다' 3 주제별 어휘 1 '자연과 현상' 5 주제별 어휘 3 '기술' 7 뜻이 반대인 말 '유명/무명' 9 뜻을 더하는 말 '-지' 11 (학교과 여훼 '도덕'	2 꾸며 주는 말 '흠씬' 4 주제별 어휘 2 '우주' 6 바꿔 쓸 수 있는 말 '변두리' 8 헷갈리기 쉬운 말 '받치다/밭치다'	94쪽 98쪽 102쪽	19일 _월_ 20일 _월_
7 사전은 내 친구 어휘력을 높	11 (학교 여위 '과학' 11 자주 쓰는 말 '선을 굿다' 3 주제별 어휘 1 '자연과 현상' 5 주제별 어휘 3 '기술' 7 뜻이 반대인 말 '유명/무명' 9 뜻을 더하는 말 '-지' 11 (학교과 여위 '도덕' 1 주제별 어휘 1 '제안' 3 뜻을 더하는 말 '-인'	2 꾸며주는말 '흠씬' 4 주제별 어휘 2 '우주' 6 바꿔쓸 수 있는 말 '변두리' 8 헷갈리기 쉬운 말 '받치다/밭치다' 10 띄어쓰기 2 주제별 어휘 2 '물'	92쪽 94쪽 98쪽 102쪽	19일 _월_ 20일 _월_ 21일 _월_

9	1 주제별 어휘 1 '한글' 3 뜻이 여러 가지인 말 '풀다'	2 주제별 어휘 2 '임금'	122쪽	25일 <u>월</u> 일
자랑스러운 한글		5 띄어쓰기 '먹고살다, 먹고살다' 7 움직임을 나타내는 말 '게을리하다'	126쪽	26일 _월_일
	8 잘못쓰기쉬운말 '보따리' 10 대과에 '과학'	09 낱말퀴즈	130쪽	27 일 _월_일
시원력이 5	-이트 하이하스 (25 27 이타		12/1쪼	

10	1 말투, 표정, 몸짓 3 대신 가리키는 말 ' 여기, 거기 '	2 마음을 나타내는 말 '긴장하다' 4 뜻을 더하는 말 '왕 -'	136쪽	28일 _월_일
 인물의 마음을	5 줄여 쓰는 말 ' 오랜만' 7 잘못 쓰기 쉬운 말 '숟가락'	6 명령을 나타내는 말 ' -아라, -어라' 8 띄어쓰기 '보다'	140쪽	29 일 _월 _일
알아봐요	9 꾸며 주는 말 '순전히' 11 (^{타교과 여희} '도덕'	10 쓰임을 바꾸는 말 '-ㅁ'	144쪽	30 ⁹ _ ⁹ _ ⁹

[정답 및 해설] — 책 속의 책



학생들의 학습을 도와주세요!



기본 학습

일차별로 꾸준하게 공부하게 합니다.

학습 스케줄에 따라 하루에 25~30개의 정도의 낱말을 꾸준하게 공부할 수 있도록 지도하는 것이 좋습니다.

20~30분 집중하여 학습하게 합니다.

시간을 정해 두고 한 번에 집중해서 학습하도록 하는 것이 바람직합니다.

점검 학습

단원별로 공부한 어휘를 점검하게 합니다.

3일차 학습이 끝나는 대로 10분 정도의 시간을 별도로 할애하여 '어휘력을 높이는 확인 학습' 코너를 활용하여 주요 어휘들을 숙지하였는지 확인해야 합니다.

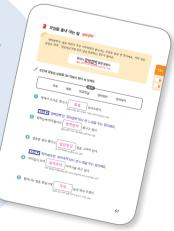
모바일 앱을 통해 학습한 내용을 복습하게 합니다.

본 교재는 모바일에서 '초등국어 어휘왕' 앱을 제공합니다. 이를 다운 받아, 하루에 학습한 낱말을 복습할 수 있도록 지도할 수도 있습니다.

도움 학습

궁금해할 만한 내용은 해얼을 보고 직접 얼명해 줍니다.

'정답 및 해설'에 알아 두면 유익한 내용들을 이해하기 쉽도록 별도로 설명해 두었습니다. 이를 학생에게 설명하여 이해를 돕는 것이 중요합니다.



생각과 느낌을 나누어요



1 모양을 흉내 내는 말 뉘엿뉘엿

'뉘엿뉘엿'은 '해가 산이나 지평선 너머로 조금씩 넘어가는 모양'을 흉내 내는 말이에요. 흉내 내는 말을 사용하면 느낌을 생생하게 표현할 수 있어요.

해가 뉘엿뉘엿 지고 있다.

해가 산이나 지평선 너머로 조금씩 넘어가는 모양

밑줄	친 부분의 글자 순서를 바르게 고쳐 써 보세요.		
1	창밖에는 비가 <u>부슬슬부</u> 내린다. 눈이나 비가 조용히 성기게 내리는 모양	\(\rightarrow\)	
2	늦잠을 자서 학교로 <u>헐벌떡레</u> 뛰어갔다. 숨을 가쁘고 거칠게 몰아쉬는 모양	\(\rightarrow\)	
3	해가 서쪽으로 <u>뉘뉘엿엿</u> 넘어가고 있다. 해가 산이나 지평선 너머로 조금씩 넘어가는 모양	\Rightarrow	
4	아기가 엄마를 보고 사랑스럽게 <u>실방실방</u> 웃는다. 자꾸 소리 없이 밝고 보드랍게 웃는 모양	\Rightarrow	
5	내 물음에 영희는 대답 없이 고개만 <u>끄덕끄덕</u> 하였다. 머리를 가볍게 아래위로 자꾸 움직이는 모양	4	
6	토끼 두 마리가 풀밭에서 <u>깡깡충충</u> 뛰어다니고 있다.	\Rightarrow	

일

주제별 어휘 장소

'장소'는 '어떤 일이 이루어지거나 일어나는 곳'을 가리키는 말이에요. 우리는 집과 학교 등 의 장소에서 생활을 하고 있지요.

빈칸에 알맞은 낱말을 [보기]에서 찾아 써 보세요.



- 아버지는 집에 오신 손님을 로 모셨다. 주로 남자 주인이 머물며 손님을 맞는 집채
- 나는 주말마다 언니와 함께 에 가서 책을 읽는다. 책과 자료를 모아 두고 사람들이 볼 수 있도록 한 시설
- 할머니 댁 에서는 집 안이 확하게 들여다보인다. 대문 밖에 있는 마당
- 할머니께서는 매일 에 나가 친구분들과 어울리신다. 노인들이 모여 쉬거나 놀 수 있도록 마련한 집이나 방
- 5 마음씨 좋은 부자가 을 열어 어려운 사람을 도와주었다. 곡식 따위를 넣어 보관하는 곳
- 6 비가 와서 체육 수업을 에서 하지 못하고 체육관에서 했다. 운동 경기, 놀이 따위를 할 수 있는 넓은 마당

수를 나타내는 말 **9**

수를 나타내는 말은 한자어로 된 말과 고유어로 된 말이 있어요. 숫자 '10'은 한자어로는 '십 (十)'이라 쓰고 고유어로는 '열'이라고 써요.

	쉰 열	마흔 서른	스물	아흔 여든	예순	일흔
0	십(十)	열	2	이십(二十)		
3	삼십(三十)		4	사십(四十)		
5	오십(五十)		6	육십(六十)		
7	칠십(七十)		8	팔십(八十)		
9	구십(九十)					

2일

월

일

자주 쓰는 말 목숨을 바치다

'목숨을 바치다'라는 말은 '목숨을 내놓다.'라는 말로 이해할 수 있어요. 그런데 이와 같은 말은 원래의 뜻 외에도 '생명을 걸고 일하다.'라는 새로운 뜻으로 쓰이기도 해요.

가족을 위해 목숨을 바치다.

생명을 걸고 일하다.

● 빈칸에 알맞은 말을 [보기]에서 찾아 써 보세요.

보기

귀가 밝다 눈에 띄다 뿔이 나다 의심이 나다 마음에 들다 목숨을 바치다

- 1 주인을 위해 평생 동안 생명을 걸고 일하다.
- 2 친구가 자꾸만 나를 놀려서 san 나다.
- 3 생일 선물로 받은 자전거가 마음이나 감정에 좋게 여겨지다.
- 4 이상한 옷차림을 한 범인이 FEHANM EHUCH.
- 5 그 어려운 숙제를 정말 혼자 다 했는지 PIN 못하거나 의아하게 여겨지다.
- 6 수정이는 뉴스를 자주 봐서인지 여러 정보에 소식에 빠르고 훤히 알다.

잘못 쓰기 쉬운 말 1 양전히

'성품이나 태도가 침착하고 단정하게'를 뜻하는 말은 '얌전이'가 아니라 '얌전히'예요. '이'로 쓰는 낱말과 '히'로 쓰는 낱말을 구분할 수 있어야 해요.

얌전히 앉아 있다.

- □ 다음 문장에 알맞은 낱말을 찾아 ○표 하세요.
 - 3 강아지가 나를 (멀찍이 / 멀찍히) 따라왔다.
 - 2 그는 자신의 동생을 (소중이 / 소중히) 생각한다. 매우 귀중하게
 - ③ 할아버지는 나를 (끔찍이 / 끔찍히) 귀여워하신다. 몹시 대단하게
 - 4 나는 엄마가 올 때까지 (얌전이 / 얌전히) 기다렸다.
 - 5 외출하기 전에 문단속을 (단단이 / 단단히) 해야 한다. 확실하고 제대로
 - 6 냉장고에 여러 종류의 과일이 (빼곡이 / 빼꼭히) 들어 있다.

사람이나 물건이 어떤 공간에 빈틈없이 꽉 차게

10 잘못 쓰기 쉬운 말 2 갈게

'갈게'는 [갈께]로, '일어날걸'은 [이러날껄]로 소리 나지만 소리 나는 대로 쓰지 않아요. 그러나 '먹을까'와 '늦을꼬'와 같이 묻는 말은 소리 나는 대로 쓰지요.

학교로 <mark>갈게</mark>. _{갈께(×)} 우리 피자 <u>먹을까</u>? → 묻는 말 먹을가(×)

✓ 다음 문장에 알맞은 표현을 찾아 ○표 하세요.

1



여기는 내가 청소를 (할게 / 할께).

2



우리 주말에 놀이공원에 (갈가 / 갈까)?

3



너도 함께 갔으면 (좋았을걸 / 좋았을껄).

4



방이 왜 이리 (지저분할고 / 지저분할꼬)?

3일

일

날맞은 낱말을	[보기 에서	찾아 써	보세요.
	上맞은 낱말을	<i>[</i> 맞은 낱말을 [보기]에서	<u> </u>

방위 범례 축척 등고선 안내도 중심지

에 따라 지도의 자세한 정도가 달라진다. 지도에서의 거리와 지표에서의 실제 거리와의 비율

② 지도에서 을 보면 땅의 높이를 알 수 있다.

지도에서 땅의 높이가 같은 지점을 연결한 곡선

- 를 활용하면 지도를 이해하는 데 도움이 된다. 지도에 쓰인 기호와 그 뜻
- 4 이곳은 교통이 매우 편리해서 지역의 가 되었다. 어떤 일이나 활동의 중심이 되는 곳
- 5 산에서 길을 잃고 나침반의 를 살펴서 길을 찾았다. 동서남북을 기준으로 정한 방향
- 6 우리는 어떤 순서로 여행할지 관광 를 보고 계획을 세웠다. 안내하는 내용을 그린 그림

보통의 것과 다른 점

3일

월

일

우리 모둠은 시장으로 0 답사를 갔다.

고장마다 저마다 고유한 2 특색이 있다.

현장에 가서 직접 보고 조사함.

방학 때마다 우리 가족은 3 휴양림을 찾는다.

편안히 쉬면서 피로를 풀 수 있도록 만든 숲

행정의 중심지에는 4 지역의 사람들이 여러 일을 처리하려고 모인다.

생활에 필요한 물건이나 서비스를 만들어 내는 일

상업의 중심지에는 5 지역의 사람들이 필요한 물건을 사려고 모인다.

규정이나 규칙에 따라 공적인 일들을 처리하는 것

산업의 중심지에는 물건을 6 만드는 회사나 공장에서 일하려고 사람들이 모인다.

상품을 사고파는 행위를 통하여 이익을 얻는 일



어휘력을 높이는 확인 학습

다음 빈칸에 낱말을 넣어 문장을 완성하세요.

뿔이 나다	화가 나다. ③ 친구가 자꾸 나를 놀려서 났다.
곳간	곡식 따위를 넣어 보관하는 곳 에는 쌀가마니가 가득 쌓여 있었다.
뉘엿뉘엿	해가 산이나 지평선 너머로 조금씩 넘어가는 모양 해가 서쪽으로 떨어지고 있다.
멀찍이	사이가 꽤 떨어지게 이 날씨가 더우니 서로 떨어져서 앉아라.
끔찍이	몹시 대단하게 이 우리 할아버지는 나를 매우 이 예뻐하신다.
함부로	조심하거나 깊이 생각하지 아니하고 마구 ③ 확실히 알지 못하는 일을 남에게 전하면 안 된다.
부슬부슬	는이나 비가 조용히 성기게 내리는 모양 날씨가 한동안 맑더니 또 비가 내리 기 시작한다.
이삿짐	이사할 때 이사 갈 집으로 옮기는 짐



사랑채	주로 남자 주인이 머물며 손님을 맞는 집채 ③ 바깥손님들을 로 모셨다.
축척	지도에서의 거리와 지표에서의 실제 거리와의 비율이 지도는 삼만분의 일 지도이다.
등고선	지도에서 땅의 높이가 같은 지점을 연결한 곡선의 사이가 좁으면 경사가 가파른 것이다.
경로당	노인들이 모여 쉬거나 놀 수 있도록 마련한 집이나 방 ③ 할아버지들이 에 모여 장기를 두고 계신다.
훈훈하다	마음을 부드럽게 녹여 주는 따스함이 있다. 에 서로를 돕는 모습을 보니 내 마음이
중심지	어떤 일이나 활동의 중심이 되는 곳 의 우리 동네는 라서 교통이 매우 편리하다.
혹독하다	매우 심하다. 에 그 선수는 한 훈련을 받은 후 경기력이 더 좋아 졌다.
허다하다	수가 매우 많다. ③ 나는 책을 몹시 좋아해서 배고픔도 잊고 책을 읽을 때가